

Your Committed Trading Partner

#### Ouv trình xác minh mới cho tài khoản cá nhân:

### Bướ 1: Đăng ký tài khoản mới tại Trang web Fullerton Markets. Bắt đầu giao dịch ngay cùng Fullerton Markets

Mở tài khoản Live Chung Nguven Theo Hồ sơ xác minh danh tính, bằng tiếng Việt Theo Hồ sơ xác minh danh tính, bằng tiếng Việt 0968889993 B chungnguyen387938@gmail.com ✓ gồm chữ thường, chữ In hoa, số và ký tư đặc biệt Viêt Nam Không bắt buộc. Để trống nếu bạn không có Ngôn ngữ tương ứng ưa chuông Như trên hộ chiếu của bạn 🔽 Tôi xác nhận rằng tôi được phép cung cấp các chi tiết cá nhân được trình bày và tôi đồng ý với thông tin của tôi được kiểm tra với người phát hành tài liệu hoặc hồ sơ chính thức thông qua hệ thống của bên thứ ba nhằm mục đích xác nhân thông tin được cung cấp. Sự đồng ý này sẽ vẫn có hiệu lực trừ khi được tôi hủy bỏ bằng văn bản. 955197 1 955197 Mã xác thực không đúng

### Đăng ký ngay và xác minh tài khoản chỉ trong vài phút. Tận hưởng Đặc quyền & Quyền lợi Đăng ký ngay! Giao dịch đa tài sản chỉ trong một tài khoản giao dich Được bảo hộ tuyệt đối với Yêu cầu tiền thưởng tín dụng quy đổi tiền mặt Nhận Bảo vệ Số dư Âm Tham gia Chương trình khách hàng thân thiết KryptoPips



Your Committed Trading Partner

# Bước 2: Sau khi đăng ký, bạn sẽ thấy một thông báo sẽ nhắc bạn kiểm tra email đã đăng ký.



### Cảm ơn bạn đã mở Tài khoản Live mới

Vui lòng kiểm tra email của bạn để biết thông tin đăng nhập. Sau đó hãy điền thông tin vào phần còn lại và tải lên Chứng minh thư nhân dân (POI) / Đăng ký tạm trú (POR) của bạn bằng cách làm theo hướng dẫn trong email xác nhận.

Vui lòng kiểm tra thêm ở mục thư Spam/Thư rác nếu bạn không thấy email của chúng tôi tại Hộp thư chính

Ngoài ra, hãy vào phần Live Chat của chúng tôi để được hỗ trợ kịp thời.

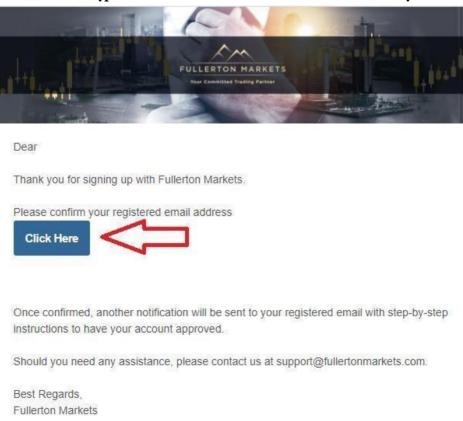
Tải app PipProfit! về điện thoại để đăng tải hồ sơ xác nhận tài khoản dễ dàng hơn.





Cảm ơn bạn đã lựa chọn Fullerton Markets làm Đối tác giao dịch của mình.

#### Bước 3: Kiểm tra hộp thư email và tìm xác minh email để xác nhận email của bạn.

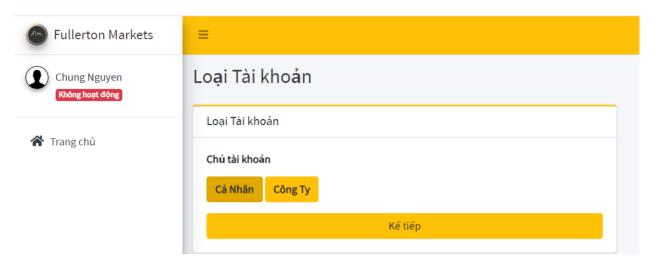




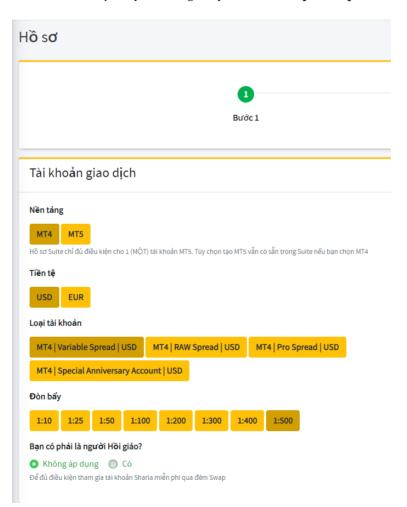
#### Hãy đăng nhập vào trang chủ Fullerton Suite qua secure.fullertonmarkets.com

#### Bước 4

Loại tài khoản.



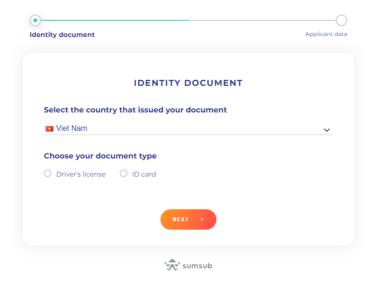
Bước 5: Chọn đầy đủ thông tin yêu cầu và nhấp Kế tiếp.





#### Bước 6:

Tiếp theo, bạn sẽ chọn quốc gia và chọn loại hồ sơ bạn có để tải lên. Sau đó, nhấp Next.

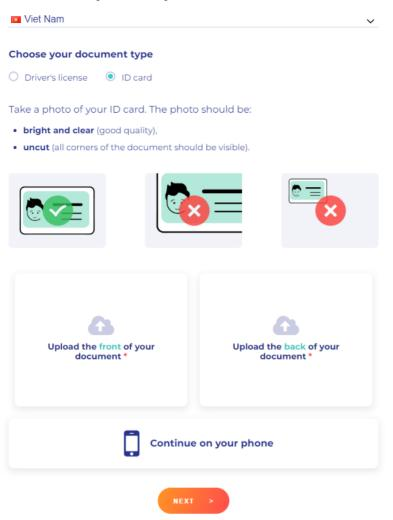




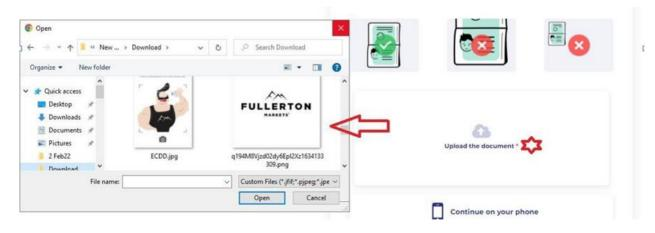
#### Bước 7:

#### Hồ sơ xác minh thông tin cá nhân (POI).

Select the country that issued your document

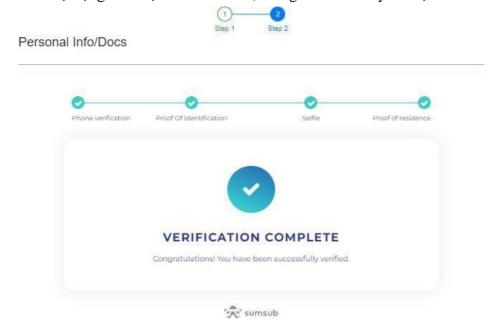


Bạn cần chọn hình ảnh hồ sơ từ máy tính.





Sau khi tải hồ sơ POI ( Căn cước công dân/Hộ chiếu). Bạn sẽ chờ trong vòng 1-3phút để xác minh tư đông làm việc. Khi hoàn tất, thông báo dưới đây sẽ hiện ra.



**Lưu ý:** ĐỐI VỚI LOẠI HỒ SƠ NHƯ PASSPORT, bạn sẽ cần gửi hồ sơ tới email: <a href="mailto:support@fullertonmarkets.com">support@fullertonmarkets.com</a> để bộ phận hỗ trợ sẽ giúp bạn bổ sung.

Trong quá trình đăng ký, nếu bạn cần sự hỗ trợ, vui lòng liên hệ tới bộ phận hỗ trợ24/24 của chúng tôi qua Live Chat, email: support@fullertonmarkets.com

### Chúc bạn thao tác thành công!

